

Controlo Orçamental - Receita


Município de Nisa

Ano: 2009

(designação da autarquia local)

(unidade: €)

Classif. Económica da Receita		Previsões Corrigida	Rec. por Cobrar no início do ano	Receitas Liquidadas	Liquidações Anuladas	Receitas Cobradas Brutas	Reembolsos e Restituições	Receita Cobrada Líquida	Receita p/ Cobrar no final do Ano	Grau Exec. da Receita
Classif.	Designação									
01	Impostos directos	1.036.735,00	0,00	584.002,59	0,00	584.002,59	18.755,47	565.247,12	0,00	54,522
0102	Outros	1.036.735,00	0,00	584.002,59	0,00	584.002,59	18.755,47	565.247,12	0,00	54,522
010202	Imposto municipal sobre imóveis	422.306,00	0,00	338.254,91	0,00	338.254,91	5.734,49	332.520,42	0,00	78,739
010203	Imposto único de circulação	60.991,00	0,00	70.078,32	0,00	70.078,32	52,50	70.025,82	0,00	114,813
010204	Imposto municipal sobre transm. onerosas imóveis	326.634,00	0,00	103.692,48	0,00	103.692,48	12.968,48	90.724,00	0,00	27,775
010205	Derrama	222.313,00	0,00	71.976,88	0,00	71.976,88	0,00	71.976,88	0,00	32,376
010207	Impostos abolidos	3.491,00	0,00	0,00	0,00	0,00	0,00	0,00	0,00	0,000
01020701	Contribuição autárquica	1.491,00	0,00	0,00	0,00	0,00	0,00	0,00	0,00	0,000
01020702	Imposto municipal de sisa	1.000,00	0,00	0,00	0,00	0,00	0,00	0,00	0,00	0,000
01020703	Imposto municipal sobre veículos	1.000,00	0,00	0,00	0,00	0,00	0,00	0,00	0,00	0,000
010299	Impostos directos diversos	1.000,00	0,00	0,00	0,00	0,00	0,00	0,00	0,00	0,000
02	Impostos indirectos	55.716,00	3.376,45	16.091,84	0,00	16.091,84	0,00	16.091,84	3.376,45	28,882
0202	Outros	55.716,00	3.376,45	16.091,84	0,00	16.091,84	0,00	16.091,84	3.376,45	28,882
020206	Impostos indirectos específicos das autarq. locais	55.716,00	3.376,45	16.091,84	0,00	16.091,84	0,00	16.091,84	3.376,45	28,882
02020601	Mercados e feiras	1.000,00	0,00	779,00	0,00	779,00	0,00	779,00	0,00	77,900
02020602	Loteamentos e obras	21.018,00	0,00	3.567,00	0,00	3.567,00	0,00	3.567,00	0,00	16,971
02020603	Ocupação da via pública	14.635,00	503,72	2.862,60	0,00	2.862,60	0,00	2.862,60	503,72	19,560
02020605	Publicidade	9.722,00	2.872,73	4.210,65	0,00	4.210,65	0,00	4.210,65	2.872,73	43,311
02020699	Outros	9.341,00	0,00	4.672,59	0,00	4.672,59	0,00	4.672,59	0,00	50,022
0202069902	Ficha técnica de habitação	1.000,00	0,00	19,00	0,00	19,00	0,00	19,00	0,00	1,900
0202069999	Outros	8.341,00	0,00	4.653,59	0,00	4.653,59	0,00	4.653,59	0,00	55,792
04	Taxas, multas e outras penalidades	116.926,00	0,00	51.937,59	0,00	51.937,59	0,00	51.937,59	0,00	44,419
0401	Taxas	107.235,00	0,00	47.078,33	0,00	47.078,33	0,00	47.078,33	0,00	43,902
040123	Taxas específicas das autarquias locais	107.235,00	0,00	47.078,33	0,00	47.078,33	0,00	47.078,33	0,00	43,902
04012302	Loteamentos e obras	92.563,00	0,00	40.013,83	0,00	40.013,83	0,00	40.013,83	0,00	43,229
04012303	Ocupação da via pública	1.000,00	0,00	516,00	0,00	516,00	0,00	516,00	0,00	51,600
04012305	Caça, uso e porte de arma	1.000,00	0,00	175,50	0,00	175,50	0,00	175,50	0,00	17,550
04012399	Outras	12.672,00	0,00	6.373,00	0,00	6.373,00	0,00	6.373,00	0,00	50,292
0401239901	Depósito de ficha técnica de habitação	1.000,00	0,00	836,00	0,00	836,00	0,00	836,00	0,00	83,600
0401239902	Taxa pela emissão do certificado de registo	1.000,00	0,00	0,00	0,00	0,00	0,00	0,00	0,00	0,000
0401239903	Espectáculos e divertimentos públicos	3.448,00	0,00	210,00	0,00	210,00	0,00	210,00	0,00	6,090
0401239904	Licenças de táxi	1.000,00	0,00	0,00	0,00	0,00	0,00	0,00	0,00	0,000
0401239905	Licenças de máquinas de diversão	1.000,00	0,00	360,00	0,00	360,00	0,00	360,00	0,00	36,000
0401239906	Licenças de fogueiras e queimadas	1.000,00	0,00	0,00	0,00	0,00	0,00	0,00	0,00	0,000
0401239999	Outras	4.224,00	0,00	4.967,00	0,00	4.967,00	0,00	4.967,00	0,00	117,590
0402	Multas e outras penalidades	9.691,00	0,00	4.859,26	0,00	4.859,26	0,00	4.859,26	0,00	50,142
040201	Juros de mora	5.491,00	0,00	2.906,33	0,00	2.906,33	0,00	2.906,33	0,00	52,929
040202	Juros compensatórios	1.000,00	0,00	990,89	0,00	990,89	0,00	990,89	0,00	99,089
040204	Coimas e penalidades por contra-ordenações	1.000,00	0,00	0,00	0,00	0,00	0,00	0,00	0,00	0,000
040299	Multas e penalidades diversas	2.200,00	0,00	962,04	0,00	962,04	0,00	962,04	0,00	43,729
05	Rendimentos da propriedade	694.948,00	0,00	511.400,31	0,00	511.400,31	0,00	511.400,31	0,00	73,588



Controlo Orçamental - Receita

Município de Nisa

Ano: 2009

(designação da autarquia local)

(unidade: €)

Classif.	Classif. Económica da Receita Designação	Previsões Corrigida	Rec. por Cobrar no início do ano	Receitas Liquidadas	Liquidações Anuladas	Receitas Cobradas Brutas	Reembolsos e Restituições	Receita Cobrada Líquida	Receita p/ Cobrar no final do Ano	Grau Exec. da Receita
0502	Juros-Sociedades financeiras	7.263,00	0,00	146.806,35	0,00	146.806,35	0,00	146.806,35	0,00	2021,291
050201	Bancos e outras instituições financeiras	7.263,00	0,00	146.806,35	0,00	146.806,35	0,00	146.806,35	0,00	2021,291
0507	Dividend.partic.lucros socied.quase-soc.nãofinanc.	13.935,00	0,00	16.752,10	0,00	16.752,10	0,00	16.752,10	0,00	120,216
050702	Empresas públicas municipais e intermunicipais	13.935,00	0,00	16.752,10	0,00	16.752,10	0,00	16.752,10	0,00	120,216
0510	Rendas	673.750,00	0,00	347.841,86	0,00	347.841,86	0,00	347.841,86	0,00	51,628
051099	Outros	673.750,00	0,00	347.841,86	0,00	347.841,86	0,00	347.841,86	0,00	51,628
05109901	Rendas concessão EDP	350.000,00	0,00	347.841,86	0,00	347.841,86	0,00	347.841,86	0,00	99,363
05109999	Outros	323.750,00	0,00	0,00	0,00	0,00	0,00	0,00	0,00	0,000
06	Transferências correntes	5.438.116,00	0,00	5.224.235,69	0,00	5.224.235,69	0,00	5.224.235,69	0,00	96,067
0601	Sociedades e quase-sociedades não financeiras	1.000,00	0,00	0,00	0,00	0,00	0,00	0,00	0,00	0,000
060102	Privadas	1.000,00	0,00	0,00	0,00	0,00	0,00	0,00	0,00	0,000
0603	Administração central	5.349.520,00	0,00	5.212.367,93	0,00	5.212.367,93	0,00	5.212.367,93	0,00	97,436
060301	Estado	4.460.029,00	0,00	4.435.459,83	0,00	4.435.459,83	0,00	4.435.459,83	0,00	99,449
06030101	Fundo de Equilíbrio Financeiro	4.119.767,00	0,00	4.119.767,00	0,00	4.119.767,00	0,00	4.119.767,00	0,00	100,000
06030102	Fundo Social Municipal	96.695,00	0,00	96.695,00	0,00	96.695,00	0,00	96.695,00	0,00	100,000
06030103	Participação fixa no IRS	144.190,00	0,00	144.190,00	0,00	144.190,00	0,00	144.190,00	0,00	100,000
06030199	Outras	99.377,00	0,00	74.807,83	0,00	74.807,83	0,00	74.807,83	0,00	75,277
060306	Estado-Particip.comunit.projectos co-financiados	121.770,00	0,00	118.140,07	0,00	118.140,07	0,00	118.140,07	0,00	97,019
060307	Serviços e fundos autónomos	696.828,00	0,00	654.743,52	0,00	654.743,52	0,00	654.743,52	0,00	93,961
060309	Serv.fund.autón.-Subsist.prot.famil.pólit.act.EFP	70.893,00	0,00	4.024,51	0,00	4.024,51	0,00	4.024,51	0,00	5,677
0605	Administração local	71.490,00	0,00	0,00	0,00	0,00	0,00	0,00	0,00	0,000
060501	Continente	71.490,00	0,00	0,00	0,00	0,00	0,00	0,00	0,00	0,000
06050101	Municípios	71.490,00	0,00	0,00	0,00	0,00	0,00	0,00	0,00	0,000
0606	Segurança social	16.106,00	0,00	11.867,76	0,00	11.867,76	0,00	11.867,76	0,00	73,685
060601	Sistemas de solidariedade e segurança social	16.106,00	0,00	11.867,76	0,00	11.867,76	0,00	11.867,76	0,00	73,685
07	Venda de bens e serviços correntes	1.652.948,00	60.114,42	1.034.882,27	151,11	1.031.522,56	1.937,50	1.029.585,06	63.323,02	62,288
0701	Venda de bens	520.464,00	0,00	523.895,53	0,00	523.895,53	1.666,50	522.229,03	0,00	100,339
070102	Livros e documentação técnica	1.000,00	0,00	0,00	0,00	0,00	0,00	0,00	0,00	0,000
070108	Mercadorias	1.000,00	0,00	0,00	0,00	0,00	0,00	0,00	0,00	0,000
070109	Malérias de consumo	1.000,00	0,00	0,00	0,00	0,00	0,00	0,00	0,00	0,000
070111	Produtos acabados e intermédios	495.174,00	0,00	505.022,45	0,00	505.022,45	0,00	505.022,45	0,00	101,989
07011101	Água	494.174,00	0,00	504.714,82	0,00	504.714,82	0,00	504.714,82	0,00	102,133
07011199	Outros	1.000,00	0,00	307,63	0,00	307,63	0,00	307,63	0,00	30,763
070199	Outros	22.290,00	0,00	18.873,08	0,00	18.873,08	1.666,50	17.206,58	0,00	77,194
0702	Serviços	1.025.750,00	50.753,72	466.229,32	99,99	466.149,41	271,00	465.878,41	50.733,64	45,418
070201	Aluguer de espaços e equipamentos	11.680,00	0,00	1.056,00	0,00	528,00	0,00	528,00	528,00	4,521
07020101	Cine-teatro	1.000,00	0,00	1.056,00	0,00	528,00	0,00	528,00	528,00	52,800
07020103	Biblioteca	1.000,00	0,00	0,00	0,00	0,00	0,00	0,00	0,00	0,000
07020199	Outros	9.680,00	0,00	0,00	0,00	0,00	0,00	0,00	0,00	0,000
070207	Alimentação e alojamento	146.195,00	45.690,69	51.103,57	39,99	52.343,50	0,00	52.343,50	44.410,77	35,804
07020701	Refeitório Municipal	141.706,00	45.690,69	47.468,17	39,99	48.708,10	0,00	48.708,10	44.410,77	34,373



Controlo Orçamental - Receita


Município de Nisa

Ano: 2009

(designação da autarquia local)

(unidade: €)

Classif. Económica da Receita		Previsões Corrigida	Rec. por Cobrar no início do ano	Receitas Liquidadas	Liquidações Anuladas	Receitas Cobradas Brutas	Reembolsos e Restituições	Receita Cobrada Líquida	Receita p/ Cobrar no final do Ano	Grau Exec. da Receita
Classif.	Designação									
07020702	Bares	4.489,00	0,00	3.635,40	0,00	3.635,40	0,00	3.635,40	0,00	80,985
070208	Serv.sociais,recreativos,culturais e de desporto	101.570,00	2.544,60	56.371,82	60,00	56.129,89	0,00	56.129,89	2.726,53	55,262
07020803	Serviços culturais	33.455,00	0,00	16.554,70	0,00	16.554,70	0,00	16.554,70	0,00	49,483
0702080301	Cine-teatro de Nisa	33.455,00	0,00	16.554,70	0,00	16.554,70	0,00	16.554,70	0,00	49,483
07020804	Serviços desportivos	68.115,00	2.544,60	39.817,12	60,00	39.575,19	0,00	39.575,19	2.726,53	58,101
0702080401	Piscinas municipais	36.016,00	1.509,60	32.204,48	18,00	31.849,88	0,00	31.849,88	1.846,20	88,433
0702080499	Outros	32.099,00	1.035,00	7.612,64	42,00	7.725,31	0,00	7.725,31	880,33	24,067
070209	Serviços específicos das autarquias	527.815,00	1.163,42	260.542,87	0,00	259.992,96	271,00	259.721,96	1.713,33	49,207
07020901	Saneamento	114.148,00	0,00	103.023,16	0,00	103.023,16	247,00	102.776,16	0,00	90,038
0702090101	Ligação	7.129,00	0,00	6.739,06	0,00	6.739,06	247,00	6.492,06	0,00	91,066
0702090102	Conservação	107.019,00	0,00	96.284,10	0,00	96.284,10	0,00	96.284,10	0,00	89,969
07020902	Resíduos sólidos	108.864,00	0,00	97.998,01	0,00	97.998,01	0,00	97.998,01	0,00	90,019
07020903	Transportes colectivos de pessoas e mercadorias	157.694,00	0,00	19.419,73	0,00	19.419,73	24,00	19.395,73	0,00	12,300
07020904	Trabalhos por conta de particulares	72.270,00	0,00	12.307,91	0,00	12.158,00	0,00	12.158,00	149,91	16,823
0702090401	Ramais de água	8.792,00	0,00	7.613,85	0,00	7.613,85	0,00	7.613,85	0,00	86,600
0702090499	Outros	63.478,00	0,00	4.694,06	0,00	4.544,15	0,00	4.544,15	149,91	7,159
07020905	Cemitérios	6.360,00	0,00	4.998,00	0,00	4.998,00	0,00	4.998,00	0,00	78,585
07020906	Mercados e feiras	26.479,00	1.163,42	22.796,06	0,00	22.396,06	0,00	22.396,06	1.563,42	84,580
0702090601	Mercado Municipal	16.250,00	1.163,42	16.507,06	0,00	16.107,06	0,00	16.107,06	1.563,42	99,120
0702090602	Mercados mensais e feiras anuais	10.229,00	0,00	6.289,00	0,00	6.289,00	0,00	6.289,00	0,00	61,482
07020907	Parques de estacionamento	27.000,00	0,00	0,00	0,00	0,00	0,00	0,00	0,00	0,000
07020999	Outros	15.000,00	0,00	0,00	0,00	0,00	0,00	0,00	0,00	0,000
070299	Outros	238.490,00	1.355,01	97.155,06	0,00	97.155,06	0,00	97.155,06	1.355,01	40,738
0703	Rendas	106.734,00	9.360,70	44.757,42	51,12	41.477,62	0,00	41.477,62	12.589,38	38,861
070301	Habitacões	23.994,00	1.110,27	3.803,80	51,12	2.200,43	0,00	2.200,43	2.662,52	9,171
070302	Edifícios	7.875,00	4.913,42	2.937,60	0,00	2.635,20	0,00	2.635,20	5.215,82	33,463
070399	Outras	74.865,00	3.337,01	38.016,02	0,00	36.641,99	0,00	36.641,99	4.711,04	48,944
07039901	Rendas Centros Electroprodutores	17.737,00	0,00	18.010,32	0,00	18.010,32	0,00	18.010,32	0,00	101,541
07039902	Maquinaria e Equipamento	1.883,00	1.285,01	1.389,03	0,00	1.017,00	0,00	1.017,00	1.657,04	54,010
07039999	Outras	55.245,00	2.052,00	18.616,67	0,00	17.614,67	0,00	17.614,67	3.054,00	31,885
08	Outras receitas correntes	13.643,00	0,00	13.673,42	0,00	13.402,23	0,00	13.402,23	271,19	98,235
0801	Outras	13.643,00	0,00	13.673,42	0,00	13.402,23	0,00	13.402,23	271,19	98,235
080199	Outras	13.643,00	0,00	13.673,42	0,00	13.402,23	0,00	13.402,23	271,19	98,235
08019999	Diversas	13.643,00	0,00	13.673,42	0,00	13.402,23	0,00	13.402,23	271,19	98,235
09	Venda de bens de investimento	1.394.305,00	0,00	372,71	0,00	372,71	0,00	372,71	0,00	0,027
0901	Terrenos	353.205,00	0,00	372,71	0,00	372,71	0,00	372,71	0,00	0,106
090101	Sociedades e quase-sociedades não financeiras	71.488,00	0,00	341,21	0,00	341,21	0,00	341,21	0,00	0,477
090110	Familias	281.717,00	0,00	31,50	0,00	31,50	0,00	31,50	0,00	0,011
0904	Outros bens de investimento	1.041.100,00	0,00	0,00	0,00	0,00	0,00	0,00	0,00	0,000
090401	Sociedades e quase-sociedades não financeiras	483.280,00	0,00	0,00	0,00	0,00	0,00	0,00	0,00	0,000
09040101	Equipamento de transporte	1.000,00	0,00	0,00	0,00	0,00	0,00	0,00	0,00	0,000



Controlo Orçamental - Receita

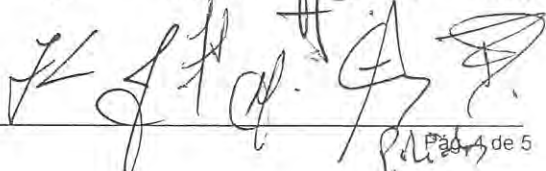
Município de Nisa

Ano: 2009

(designação da autarquia local)

(unidade: €)

Classif. Económica da Receita		Previsões Corrigida	Rec. por Cobrar no início do ano	Receitas Liquidadas	Liquidações Anuladas	Receitas Cobradas Brutas	Reembolsos e Restituições	Receita Cobrada Líquida	Receita p/ Cobrar no final do Ano	Grau Exec. da Receita
Classif.	Designação									
09040102	Maquinaria e equipamento	129.710,00	0,00	0,00	0,00	0,00	0,00	0,00	0,00	0,000
09040103	Outros	352.570,00	0,00	0,00	0,00	0,00	0,00	0,00	0,00	0,000
090406	Admin.Pública-Admin.local-Continente	57.820,00	0,00	0,00	0,00	0,00	0,00	0,00	0,00	0,000
09040603	Outros	57.820,00	0,00	0,00	0,00	0,00	0,00	0,00	0,00	0,000
090410	Famílias	500.000,00	0,00	0,00	0,00	0,00	0,00	0,00	0,00	0,000
09041003	Outros	500.000,00	0,00	0,00	0,00	0,00	0,00	0,00	0,00	0,000
10	Transferências de capital	9.858.995,50	0,00	3.822.722,77	0,00	3.822.722,77	0,00	3.822.722,77	0,00	38,774
1003	Administração central	9.855.775,50	0,00	3.822.722,77	0,00	3.822.722,77	0,00	3.822.722,77	0,00	38,787
100301	Estado	3.318.168,00	0,00	3.031.459,42	0,00	3.031.459,42	0,00	3.031.459,42	0,00	91,359
10030101	Fundo de Equilíbrio Financeiro	2.746.512,00	0,00	2.746.512,00	0,00	2.746.512,00	0,00	2.746.512,00	0,00	100,000
10030104	Cooperação Técnica e Financeira	219.877,00	0,00	109.327,56	0,00	109.327,56	0,00	109.327,56	0,00	49,722
10030199	Outras	351.779,00	0,00	175.619,86	0,00	175.619,86	0,00	175.619,86	0,00	49,923
100307	Estado-Particip.comunitária project.co-financiados	6.111.447,50	0,00	741.063,35	0,00	741.063,35	0,00	741.063,35	0,00	12,126
100308	Serviços e fundos autónomos	426.160,00	0,00	50.200,00	0,00	50.200,00	0,00	50.200,00	0,00	11,780
1005	Administração local	2.220,00	0,00	0,00	0,00	0,00	0,00	0,00	0,00	0,000
100501	Continente	2.220,00	0,00	0,00	0,00	0,00	0,00	0,00	0,00	0,000
1006	Segurança Social	1.000,00	0,00	0,00	0,00	0,00	0,00	0,00	0,00	0,000
100601	Sistema de solidariedade e segurança social	1.000,00	0,00	0,00	0,00	0,00	0,00	0,00	0,00	0,000
11	Activos financeiros	2.020,00	0,00	868,00	0,00	868,00	0,00	868,00	0,00	42,970
1106	Empréstimos a médio e longo prazos	2.020,00	0,00	868,00	0,00	868,00	0,00	868,00	0,00	42,970
110601	Sociedades e quase-sociedades não financeiras	1.000,00	0,00	0,00	0,00	0,00	0,00	0,00	0,00	0,000
110610	Famílias	1.020,00	0,00	868,00	0,00	868,00	0,00	868,00	0,00	85,098
12	Passivos financeiros	4.809.501,00	0,00	3.250.245,22	0,00	3.250.245,22	0,00	3.250.245,22	0,00	67,580
1205	Empréstimos a curto prazo	727.660,00	0,00	1.050.000,00	0,00	1.050.000,00	0,00	1.050.000,00	0,00	144,298
120502	Sociedades financeiras	727.660,00	0,00	1.050.000,00	0,00	1.050.000,00	0,00	1.050.000,00	0,00	144,298
1206	Empréstimos a médio e longo prazos	4.081.841,00	0,00	2.200.245,22	0,00	2.200.245,22	0,00	2.200.245,22	0,00	53,903
120602	Sociedades financeiras	3.745.501,00	0,00	1.864.905,22	0,00	1.864.905,22	0,00	1.864.905,22	0,00	49,791
120603	Admin.Pública-Admin.central-Estado	335.340,00	0,00	335.340,00	0,00	335.340,00	0,00	335.340,00	0,00	100,000
120604	Admin.pública-Admin.central-Serv.fundos autónomos	1.000,00	0,00	0,00	0,00	0,00	0,00	0,00	0,00	0,000
15	Reposições não abatidas nos pagamentos	10.125,39	0,00	10.258,39	0,00	10.258,39	0,00	10.258,39	0,00	101,314
1501	Reposições não abatidas nos pagamentos	10.125,39	0,00	10.258,39	0,00	10.258,39	0,00	10.258,39	0,00	101,314
150101	Reposições não abatidas nos pagamentos	10.125,39	0,00	10.258,39	0,00	10.258,39	0,00	10.258,39	0,00	101,314
Total Receitas Correntes		9.009.032,00	63.490,87	7.436.223,71	151,11	7.432.592,81	20.692,97	7.411.899,84	66.970,66	82,272
Total Receitas de Capital		16.064.821,50	0,00	7.074.208,70	0,00	7.074.208,70	0,00	7.074.208,70	0,00	44,035
Total de Reposições Não Abatidas		10.125,39	0,00	10.258,39	0,00	10.258,39	0,00	10.258,39	0,00	101,314
Total das Receitas Orçamentais		25.083.978,89	63.490,87	14.520.690,80	151,11	14.517.059,90	20.692,97	14.496.366,93	66.970,66	57,791
16	Saldo da gerência anterior	307.039,48	0,00	307.039,48	0,00	307.039,48	0,00	307.039,48	0,00	100,000
1601	Saldo orçamental	307.039,48	0,00	307.039,48	0,00	307.039,48	0,00	307.039,48	0,00	100,000



 Págs de 5

Controlo Orçamental - Receita

Município de Nisa

Ano: 2009

(designação da autarquia local)

(unidade: €)

Classif. Económica da Receita		Previsões Corrigida	Rec. por Cobrar no início do ano	Receitas Liquidadas	Liquidações Anuladas	Receitas Cobradas Brutas	Reembolsos e Restituições	Receita Cobrada Líquida	Receita p/ Cobrar no final do Ano	Grau Exec. da Receita
Classif.	Designação									
160101	Na posse do serviço	307.039,48	0,00	307.039,48	0,00	307.039,48	0,00	307.039,48	0,00	100,000
Total Saldo de Gerência Anterior		307.039,48	0,00	307.039,48	0,00	307.039,48	0,00	307.039,48	0,00	100,000
Total Geral		25.391.018,37	63.490,87	14.827.730,28	151,11	14.824.099,38	20.692,97	14.803.406,41	66.970,66	58,302

ORGÃO EXECUTIVO

Em de de

.....

ORGÃO DELIBERATIVO

Em de de

.....